



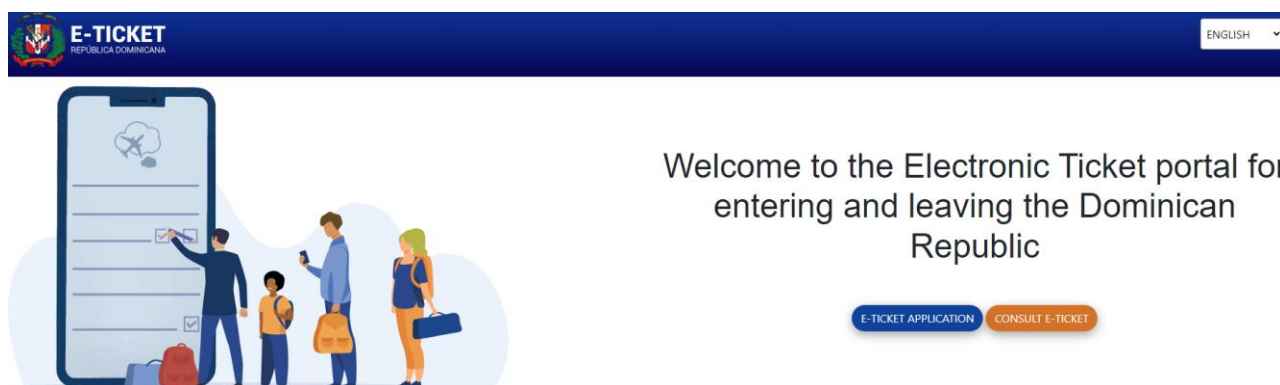
INSTRUKCJA WYPEŁNIANIA FORMULARZA DLA PODRÓŻUJĄCYCH DO DOMINIKANY

W celu uzupełnienia formularza (E-Ticket) należy wejść na stronę internetową

<https://eticket.migracion.gob.do/>

Zalecamy wypełnienie formularza nie wcześniej, niż 72 godziny przed wylotem, bez użycia polskich znaków językowych.

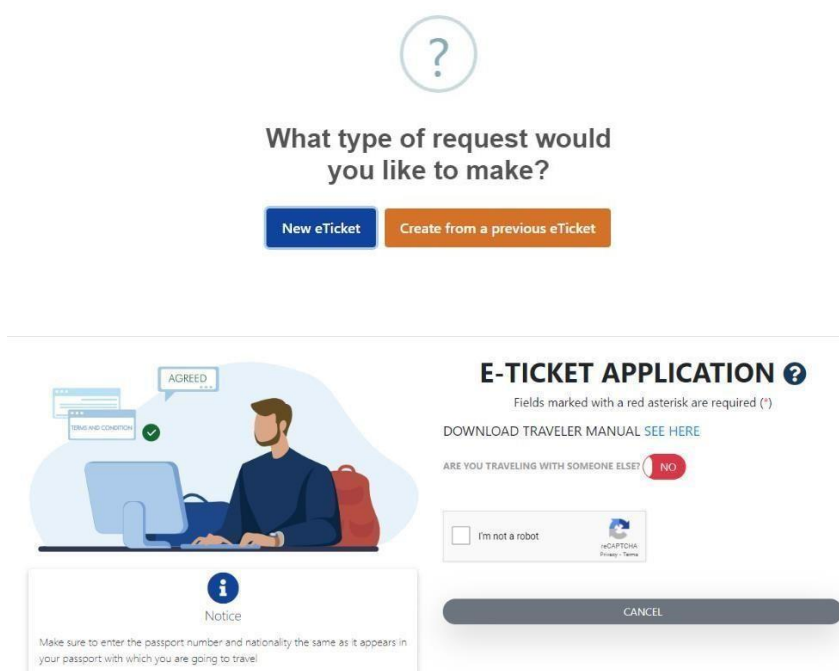
Jeśli podróż odbywa się z innymi osobami lub dziećmi możesz uzupełnić jeden formularz dla wszystkich uczestników rezerwacji.



Przed przystąpieniem do wypełniania formularza możesz zmienić język, wybierając go z listy w prawym górnym rogu strony:



1. Wybierz *E-TICKET APPLICATION*, a następnie zaznacz **New eTicket**

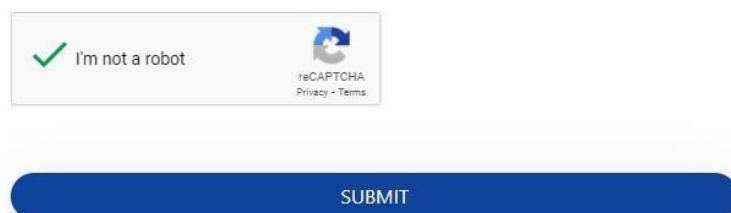


Upewnij się, że numer paszportu i narodowość są takie same jak w paszporcie, którym będziesz się posługiwał podczas podróży.

ARE YOU TRAVELING WITH SOMEONE ELSE – Czy z kimś podróżujesz?, zaznacz *YES* – tak lub *NO* – nie

Jeśli zaznaczyłeś *YES*, wskaż liczbę osób (1-6), a następnie wybierz z listy rodzaj pokrewieństwa (*Friends* – przyjaciele, *Workmates* – współpracownicy, *Family* – rodzina, *Couple* – para)

Zaznacz checkbox: *I'm not a robot*, a następnie kliknij *SUBMIT*



2. Na ekranie **w lewym górnym rogu** pojawi się Twój unikalny kod dostępu do formularza (*APPLICATION CODE*). Kod ten będzie wymagany przy ponownym logowaniu się do systemu.

APPLICATION CODE :

GENERAL INFORMATION – Informacje ogólne
Pola oznaczone czerwoną gwiazdką są obowiązkowe.

Uzupełnij dane:



GENERAL INFORMATION

Fields marked with a red asterisk are required (*)

PERMANENT ADDRESS *	COUNTRY OF RESIDENCE * SELECT AN OPTION	CITY * CLICK HERE TO SELECT
STATE / (ex: New York)	POSTAL CODE	DO YOU MAKE STOPS IN OTHER COUNTRIES? <input checked="" type="radio"/> NO
<input type="radio"/> ARRIVAL TO THE DOMINICAN REPUBLIC		
<input type="radio"/> DEPARTURE FROM DOMINICAN REPUBLIC		

PERMANENT ADDRESS – adres zamieszkania, wpisz

COUNTRY OF RESIDENCE – kraj zamieszkania – wybierz z listy (*Poland – Polska*)

CITY – miasto – wybierz z listy (*Click here to select*), wpisz i kliknij *Search*

STATE – województwo (po wybraniu miasta, województwo pojawi się automatycznie)

POSTAL CODE – kod pocztowy, wpisz

DO YOU MAKE STOPS IN OTHER COUNTRIES? – Czy zatrzymujesz się w innych krajach? – zaznacz **NO** – Nie

Zaznacz pole **ARRIVAL** – przylot lub **DEPARTURE** – wylot, w zależności od tego czy wypełniasz formularz przed przylotem do Dominikany czy przed wylotem do Polski.

Aby przejść dalej, kliknij **NEXT**

3. W kolejnym kroku uzupełnij dane dotyczące uczestników podróży (**MIGRATORY INFORMATION**).

Pola oznaczone czerwoną gwiazdką są obowiązkowe.

NAMES *	LAST NAMES *	DATE OF BIRTH * Year Month Day
GENDER * SELECT AN OPTION	PLACE OF BIRTH * SELECT AN OPTION	IS THE NATIONALITY OF THE PASSPORT DIFFERENT FROM YOUR PLACE OF BIRTH? <input checked="" type="radio"/> NO
PASSPORT NUMBER * <small>You must put the passport number that appears in the passport with which you are going to travel.</small>	CONFIRM PASSPORT *	CIVIL STATUS * SELECT AN OPTION
OCCUPATION * SELECT AN OPTION	EMAIL	PHONE NUMBER +512 345 678
ARE YOU A FOREIGNER RESIDENT IN THE DOMINICAN REPUBLIC? <input checked="" type="radio"/> NO	<input type="radio"/> ARE YOU LODGING IN A PRIVATE RENTAL? (E.G : AIRBNB) <input checked="" type="radio"/> ARE YOU GOING TO STAY AT A HOTEL? <input type="radio"/> FAMILY/FRIENDS <input type="radio"/> OWN HOUSE <input type="radio"/> EMBARKATION (SHIP/FERRY) <input type="radio"/> TRANSIT	
	HOTEL * SELECT AN OPTION	

NAMES – imiona

LAST NAMES – nazwiska

DATE OF BIRTH – data urodzenia – wybierz z kalendarza lub wpisz (rok, miesiąc, dzień)

GENDER – płeć – wybierz z listy: *Masculine* – męska, *Feminine* – żeńska

PLACE OF BIRTH – miejsce urodzenia – wybierz z listy (Polska – *Poland*)

IS THE NATIONALITY OF THE PASSPORT DIFFERENT FROM YOUR PLACE OF BIRTH? – czy obywatelstwo w paszporcie różni się od miejsca urodzenia?, zaznacz **NO** – Nie lub **YES** – Tak

Jeśli zaznaczyłeś **YES** uzupełnij pole **COUNTRY OF NATIONALITY** – narodowość, wybierz z listy

PASSPORT NUMBER – numer paszportu, wpisz

CONFIRM PASSPORT – potwierdź numer paszportu, wpisz

CIVIL STATUS – stan cywilny – wybierz z listy: *Single* – wolny, *Married* – żonaty, *Concubinage* – konkubinat, *Free union* – wolny związek, *Others* – inny

OCCUPATION – zawód, wybierz z listy: *Unemployed* – niezatrudniony/bezrobotny, *Crew Member* – członek załogi, *Diplomatic* – dyplomata, *Retired* – na emeryturze, *Student* – student, *Freelancer* – wolny zawód, *Private Employee* – pracownik zatrudniony u prywatnego przedsiębiorcy, *Public Employee* – pracownik administracji państwowej, *Entrepreneur* – przedsiębiorca

EMAIL – adres mailowy, wpisz

PHONE NUMBER – numer telefonu, wybierz kraj z numerem kierunkowym i uzupełnij swój numer telefonu

ARE YOU A FOREIGNER RESIDENT IN THE DOMINICAN REPUBLIC? – Czy jesteś cudzoziemcem mieszkającym na Dominikanie? wybierz **NO** – Nie

Następnie zaznacz:

ARE YOU GOING TO STAY AT A HOTEL? – Czy zatrzymasz się w hotelu?

HOTEL – hotel, wybierz z listy

Jeśli zaznaczyłeś w formularzu, że podróżujesz z innymi osobami, powyższe dane należy uzupełnić dla każdego uczestnika.

4. Następnie uzupełnij dane dotyczące lotu:

EMBARKATION PORT * SELECT AN OPTION		DISSEMBARKATION PORT * SELECT AN OPTION		
AIRLINE NAME * SELECT AN OPTION		FLIGHT DATE * Year Month Day		FLIGHT NUMBER *
FLIGHT CONFIRMATION NUMBER / PNR		TRAVEL PURPOSE * SELECT AN OPTION		DAYS OF STAYING 1
DO YOU PLAN ON PRACTICING ANY OF THE FOLLOWING SPORTS DURING YOUR STAY? SELECT AN OPTION				
PREVIOUS STEP			NEXT	

EMBARKATION PORT – lotnisko wylotowe (z którego rozpoczyna się podróż pasażera)

DISEMBARKATION PORT – lotnisko docelowe (do którego przylatuje pasażer)

AIRLINE NAME – nazwa linii lotniczych, wybierz z listy

W przypadku lotów liniami Polskie Linie Lotnicze LOT należy z listy wybrać: LO

FLIGHT DATE – data wylotu, wybierz z listy (rok, miesiąc, dzień)

FLIGHT NUMBER – numer lotu, należy podać numer lotu docelowego

FLIGHT CONFIRMATION NUMBER/PNR – numer potwierdzenia lotu/PNR (pole nieobowiązkowe)

TRAVEL PURPOSE – cel podróży, wybierz z listy: *Leisure* – wypoczynek

DAYS OF STAYING – liczba dni pobytu w Dominikanie, wpisz lub wybierz

DO YOU PLAN ON PRACTICING ANY OF THE FOLLOWING SPORTS DURING YOUR STAY? – czy podczas pobytu planujesz uprawiać któryś z poniższych sportów?, wybierz z listy:

None – żaden z poniższych

Surf/Windsurf – surfing/windsurfing

Scuba diving – nurkowanie

Golf – golf

Aby przejść dalej, kliknij **NEXT**

5. W kolejnym kroku uzupełnij informacje celne (*Customs Information*); tylko dla wybranej opcji **ARRIVAL** – przylot.

DO YOU BRING OR BRING WITH YOU OR IN YOUR LUGGAGE (S), YOU AND / OR YOUR FAMILY MEMBERS, CURRENCY VALUES OR ANOTHER PAYMENT INSTRUMENT, AN AMOUNT IN EXCESS OF USD \$ 10,000.00 OR ITS EQUIVALENT IN ANOTHER (S) TYPE (S) OF CURRENCY (S)? **NO**

DO YOU BRING WITH YOU OR IN YOUR LUGGAGE LIVE ANIMALS, PLANTS OR FOOD PRODUCTS? **NO**

DO YOU BRING WITH YOU OR IN YOUR BAGGAGE GOODS SUBJECT TO TAX PAYMENT? **NO**

NOTE: THE PASSENGER MAY BRING GOODS OR OBJECTS FOR GIFTS FOR A TOTAL VALUE OF UP TO USD \$ 500.00 (FIVE HUNDRED DOLLARS). THIS EASE CAN ONLY BE USED AND APPLIED ONCE EVERY (3) MONTHS.

NOTE: THE PRESENTATION OF THIS DECLARATION IS MANDATORY FOR ALL PASSENGERS WHO LEAVE OR ENTER THE DR. FOR MINORS, THIS FORM MUST BE COMPLETED AND SIGNED BY THE RESPONSIBLE ADULT. THE DECLARATION OF INFORMATION FAULTS OR INCOMPLETES MAY ORIGINATE PENALTIES SUCH AS SEIZURES OF SECURITIES, OF GOODS AND DEPRIVATION OF FREEDOM, ACCORDING TO ARTICLE 200 OF LAW 3489, OF CUSTOMS REGIME, AND ARTICLE 4 OF LAW NO. 155-17 AGAINST WASHING ASSETS. THIS DECLARATION MUST BE SIGNED BY THE PASSENGER WHERE IT IS INDICATED

PREVIOUS STEP

NEXT

Jeżeli jednym z uczestników podróży jest osoba niepełnoletnia, na ekranie pojawi się komunikat: **MINORS ARE NOT REQUIRED TO FILE TAX RETURN** – osoby niepełnoletnie nie muszą składać oświadczenia.

Do you bring or bring with you or in your luggage (s), you and / or your family members, currency values or another payment instrument, an amount in excess of USD \$ 10,000.00 or its equivalent in another (s) type (s) of currency (s)? – Czy przewożysz przy sobie lub w swoim bagażu/bagażu członka rodziny kwotę pieniędzy wyższą, niż 10000 USD lub jej równowartość w innej walucie? – Zaznacz: **YES** – TAK lub **NO** – NIE

Jeśli zaznaczyłeś Tak, uzupełnij następujące dane:

Amount – ilość

Currency – waluta

Declare origin of the securities – podaj źródło pochodzenia papierów wartościowych

Are you the owner of the values you carry – czy jesteś właścicielem rzeczy, które przewożysz? Zaznacz:
YES – TAK lub NO – NIE

Jeśli zaznaczyłeś *Nie*, uzupełnij następujące dane:

Sender name – imię nadawcy

Sender last name – nazwisko nadawcy

Receiver name – imię odbiorcy

Receiver last name – nazwisko odbiorcy

Relationship with sender or receiver – relacje z nadawcą lub odbiorcą

Use or destiny of the money or values – wykorzystanie lub przeznaczenie pieniędzy lub wartości

Do you bring with you or in your luggage live animals, plants or food products? –

Czy przewożysz ze sobą lub w swoim bagażu żywe zwierzęta, rośliny lub produkty żywnościowe?

Zaznacz: YES – TAK lub NO – NIE

Do you bring with you or in your baggage goods subject to tax payment? –

Czy przewożysz ze sobą lub w swoim bagażu towary podlegające ocłeniu? Zaznacz: YES – TAK lub NO – NIE

Jeśli zaznaczyłeś *Tak*, uzupełnij następujące dane:

Approximated value – przybliżona wartość

Currency – waluta

Merchandise description – opis towaru

Value in dollars – wartość w dolarach

Aby dodać kolejną pozycję kliknij *Add*

Na ekranie widoczna jest również informacja, że oświadczenie celne jest obowiązkowe dla każdego uczestnika podróży. W przypadku osób nieletnich, musi być wypełnione i podpisane przez rodzica/opiekuna prawnego. Podanie nieprawdziwych danych może skutkować zajęciem towarów lub innymi konsekwencjami prawnymi, w tym ograniczeniem wolności.

Pasażer może przywieźć towary (jako prezenty) o całkowitej wartości do 500,00 USD. To ułatwienie może być stosowane tylko raz na 3 miesiące.

Kliknij *NEXT*

Na ekranie pojawi się pytanie: *Has anyone helped you fill out this form?* - czy ktoś pomógł Ci uzupełnić ten formularz?, zaznacz *Yes* – Tak lub *No* – Nie



Has anyone helped you fill out
this form ?

Jeśli zaznaczyłeś *Tak* uzupełnij informacje:



Fill the informations

Full Name

Relationship

Full Name – imię i nazwisko

Relationship – rodzaj powiązania

Po uzupełnieniu informacji celnych potwierdź, że są one prawdziwe i zaakceptuj warunki klikając *OK*



Accept Terms



I declare to the competent authorities that the data provided
are true and I submit to the sanctions established by law to
check any false information.



I declare to the competent authorities that the information
provided is true and I submit to the penalties established by
law for checking any false information.

6. *Would you like to complete your exit ticket?* – Czy chcesz wypełnić formularz wyjazdowy z Dominikany ? zaznacz *Yes* – Tak lub *No* – Nie

Jeśli zaznaczyłeś *Nie*, zostanie wygenerowany kod QR, który należy wydrukować lub zapisać na urządzeniu mobilnym (patrz punkt 7. poniżej)

Jeśli zaznaczyłeś *Tak*, uzupełnij poniższe informacje:

Departure Ticket – formularz wyjazdowy (powrotny)

Information - Departure Ticket ×

DEPARTURE TICKET FOR:

EMBARKATION PORT *
SELECT AN OPTION

DISEMBARKATION PORT *
SELECT AN OPTION

AIRLINE NAME *
SELECT AN OPTION

FLIGHT DATE *
Year

▼

 Month

▼

 Day

▼

FLIGHT NUMBER *

FLIGHT CONFIRMATION NUMBER / PNR

CLOSE

NEXT

EMBARKATION PORT – lotnisko wylotowe (w Dominikanie)

DISEMBARKATION PORT – lotnisko docelowe (do którego przylatuje pasażer)

AIRLINE NAME – nazwa linii lotniczych, wybierz z listy

W przypadku lotów liniami Polskie Linie Lotnicze LOT należy z listy wybrać: LO


FLIGHT DATE – data wylotu, wybierz z listy (rok, miesiąc, dzień)


FLIGHT NUMBER – numer lotu, należy podać numer lotu docelowego

FLIGHT CONFIRMATION NUMBER/PNR – numer potwierdzenia lotu/PNR (pole nieobowiązkowe)


Kliknij *NEXT*

7. Na ekranie pojawi się kod QR celem wjazdu do Dominikany (*Arrival to the Dominican Republic*). Jeśli uzupełniłeś również formularz wyjazdu z Dominikany (*Departure from Dominican Republic*) zostaną wygenerowane dwa kody QR.

**E-TICKET**
REPÚBLICA DOMINICANA


GOBIERNO DE LA
REPÚBLICA DOMINICANA
MIGRACIÓN

APPLICATION CODE:	
NAMES:	
PASSPORT NUMBER:	
COUNTRY OF NATIONALITY:	
DATE OF ISSUE:	
MONTH DAY YEAR	
MIGRATION:	
FLIGHT DATE:	
MONTH DAY YEAR	



EXCLUSIVE USE QR CODE FOR CUSTOMS VALIDATION.

FLIGHT NUMBER	AIRLINE NAME
---------------	--------------

Pobierz plik klikając w pole *Download PDF* w prawym dolnym rogu:



Kod QR należy wydrukować lub zapisać w urządzeniu mobilnym.

Z uwagi na konieczność okazania kodu QR, należy mieć go przy sobie na lotnisku i w samolocie.

Nie należy umieszczać wydrukowanego kodu QR w bagażu rejestrowanym