

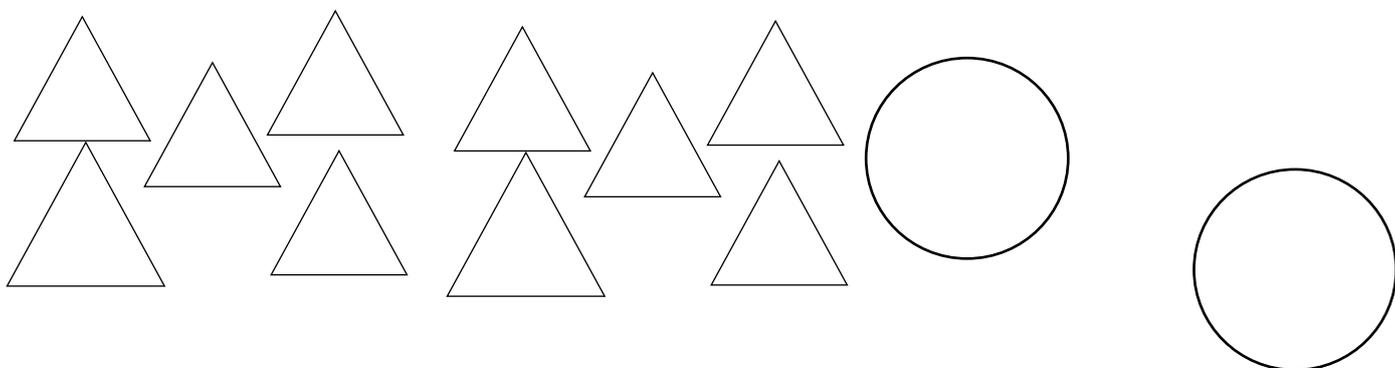


Naam: _____

Getalbegrip: 10

Trek die getalle na met jou potlood en skryf dan nog 'n paar van jou eie neer:

10 10 10 10 10 10

Tel hoeveel items by elke prentjie is en skryf dan die getal in die sirkel langsaa
neer:



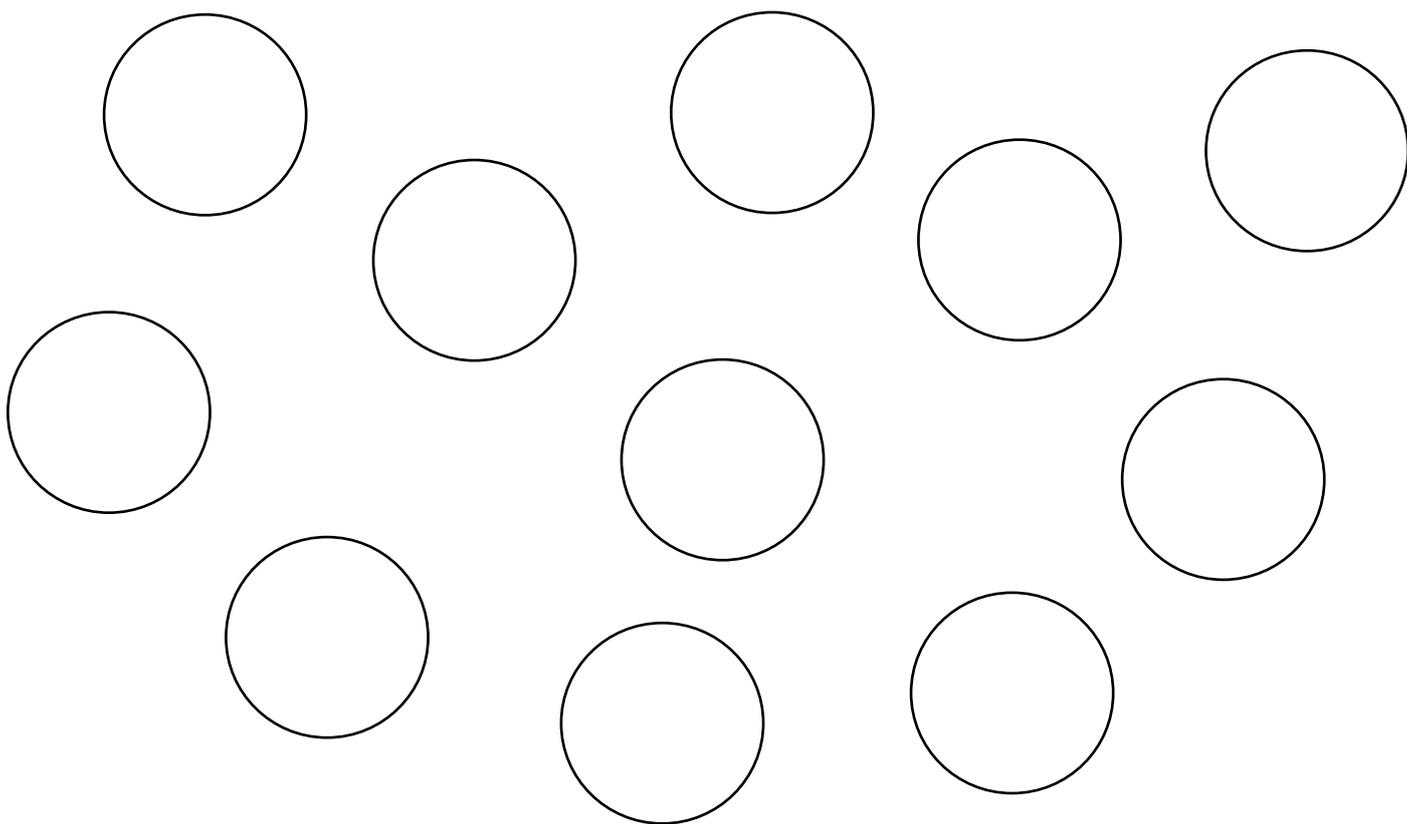
Naam: _____

Getalbegrip: 11


Trek die getalle na met jou potlood en skryf dan nog 'n paar van jou eie neer:



Skryf die getal 11 in elke sirkel hier onder neer:



Hoeveel sirkels is daar?



Naam: _____

Getalbegrip: 12

Trek die getalle na met jou potlood en skryf dan nog 'n paar van jou eie neer:

12 12 12 12 12 12

Trek slegs al die getalle 12 na met 'n potlood, maar maak 'n kruis dwarsoor alle ander nommers:


12 12 12

12 9 12 12 10

11 7 4 12

12 8 12 12

Hoeveel 12s is daar?







Naam: _____

Getalbegrip: 13

Trek die getalle na met jou potlood en skryf dan nog 'n paar van jou eie neer:

13 13 13 13 13 13


Tel hoeveel items by elke prentjie is en skryf dan die getal in die sirkel langsaaan neer:




Naam: _____

Getalbegrip: 14


Trek die getalle na met jou potlood en skryf dan nog 'n paar van jou eie neer:



Trek slegs al die getalle 14 na met 'n potlood, maar maak 'n kruis dwarsoor alle ander nommers:



Hoeveel 14s is daar?



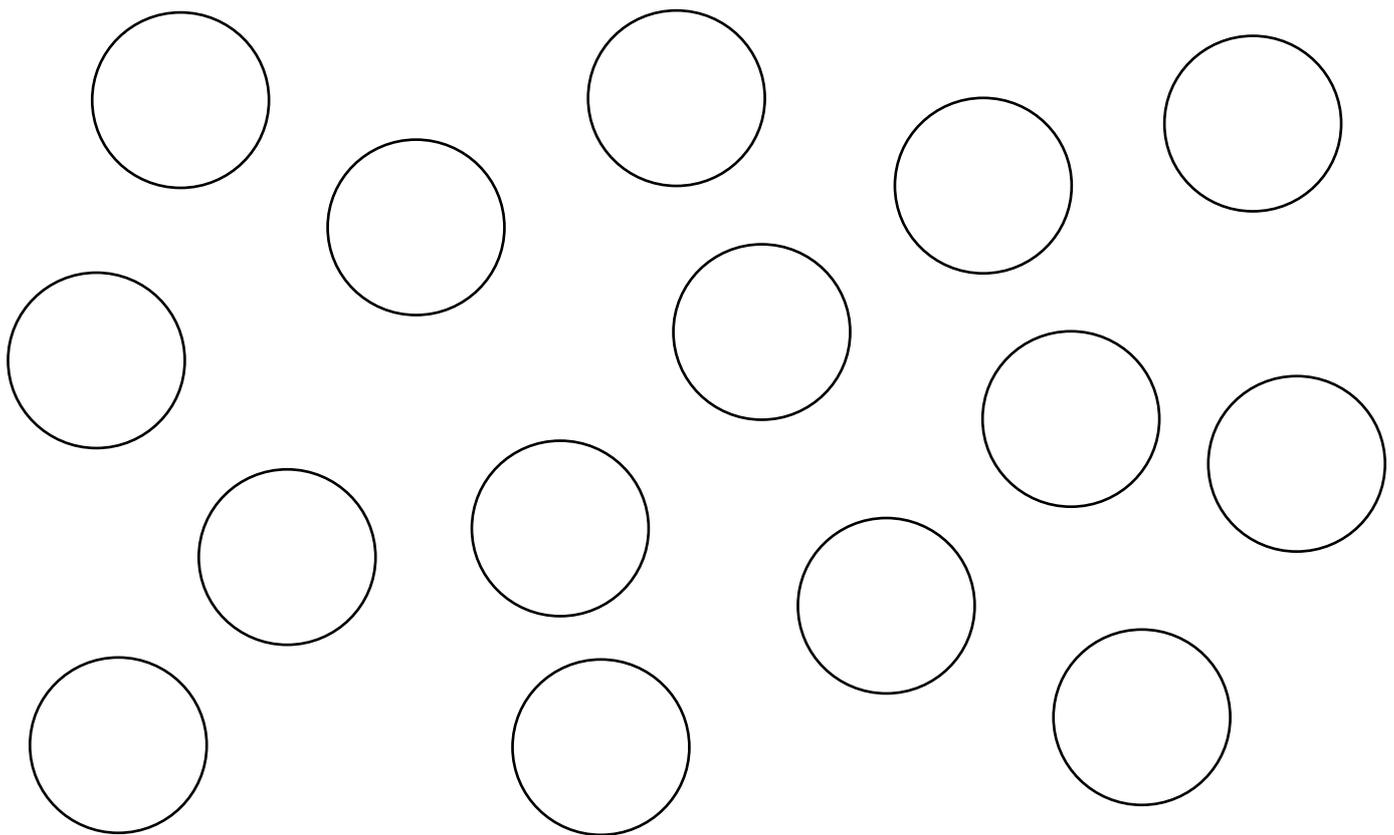
Naam: _____

Getalbegrip: 15


Trek die getalle na met jou potlood en skryf dan nog 'n paar van jou eie neer:

15 15 15 15 15 15

Skryf die getal 15 in elke sirkel hier onder neer:



Hoeveel sirkels is daar?



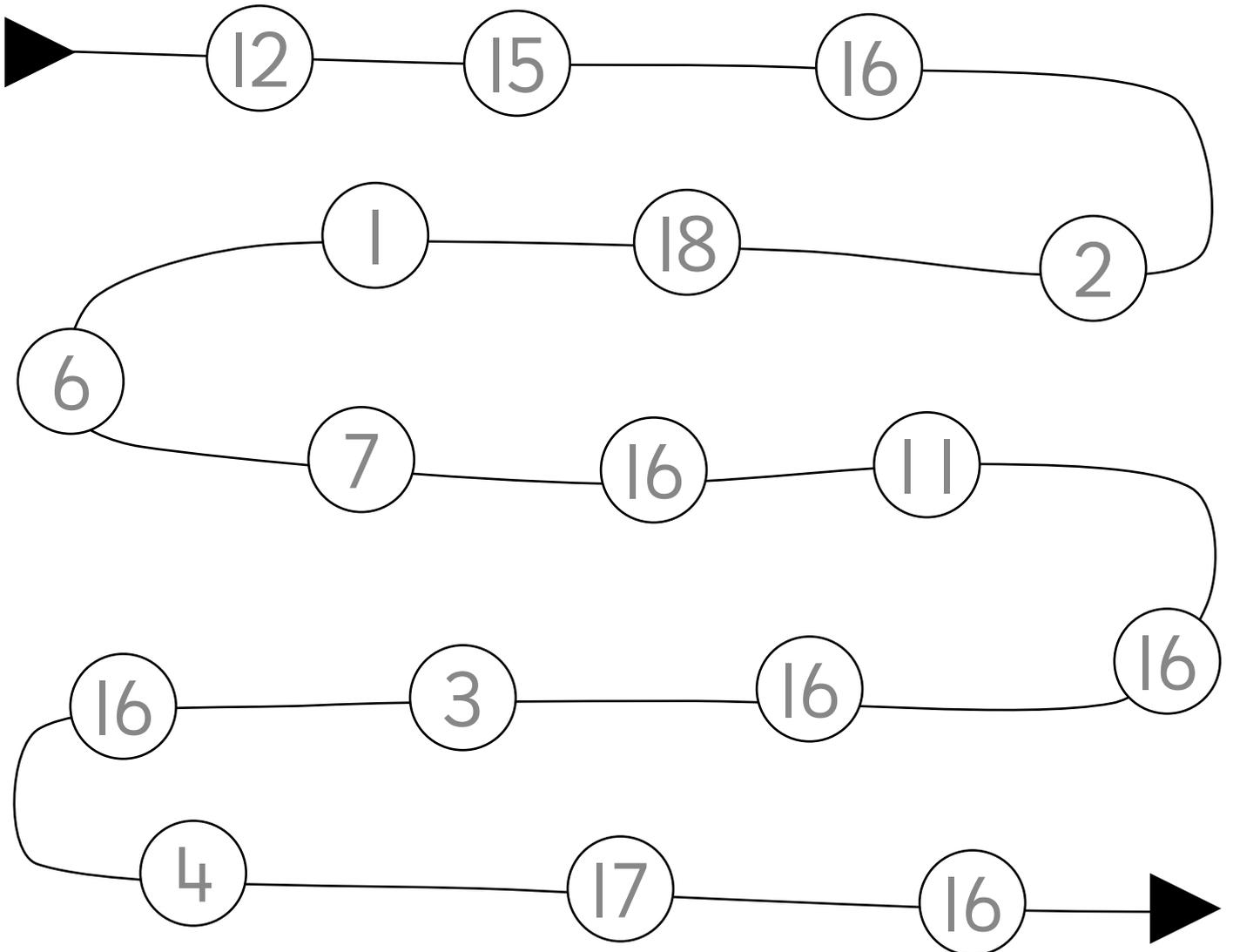
Naam: _____

Getalbegrip: 16

Trek die getalle na met jou potlood en skryf dan nog 'n paar van jou eie neer:

16 16 16 16 16 16

Volg met jou vinger stadig al met die lyn langs. Wanneer jy 'n 16 teëkom, skree 16 hard-op, trek die getal met jou vinger na en gaan dan verder.



Naam: _____

Getalbegrip: 17

Trek die getalle na met jou potlood en skryf dan nog 'n paar van jou eie neer:

17 17 17 17 17 17

Tel hoeveel items by elke prentjie is en skryf dan die getal in die sirkel langsaaan neer:

The worksheet contains three counting activities:

- Hot Air Balloons:** A group of 17 hot air balloons arranged in two rows (10 in the top row, 7 in the bottom row). To the right is a large empty circle for writing the number.
- Smiling Stars:** A group of 17 smiling stars arranged in four rows (5 in the first row, 5 in the second, 5 in the third, and 2 in the fourth). To the right is a large empty circle for writing the number.
- Hearts:** A group of 17 hearts arranged in five rows (3 in the first row, 3 in the second, 3 in the third, 3 in the fourth, and 2 in the fifth). To the right is a large empty circle for writing the number.

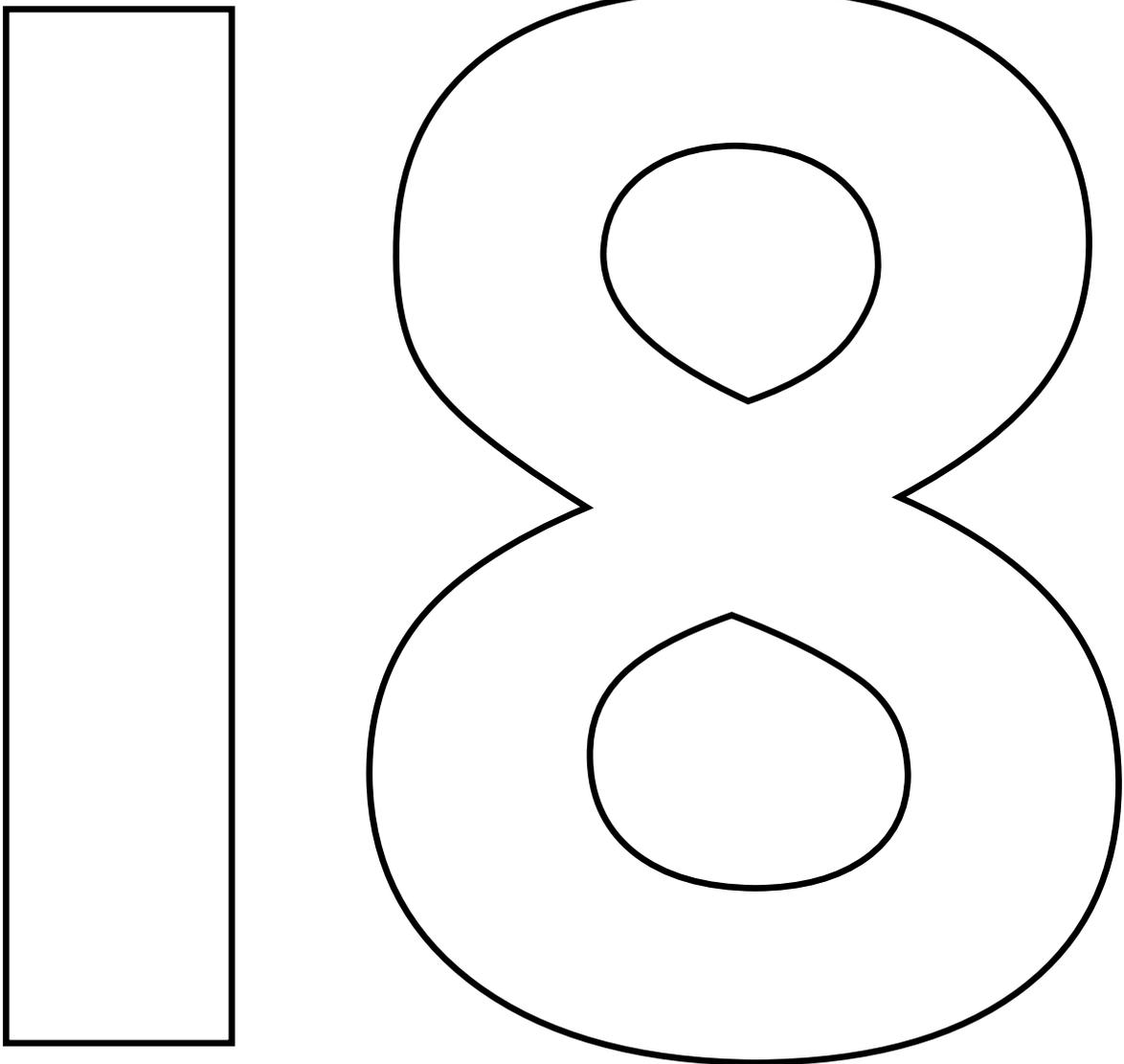
Naam: _____

Getalbegrip: 18

Trek die getalle na met jou potlood en skryf dan nog 'n paar van jou eie neer:



Vul die groot nommer 18 met klomp klein 18s!



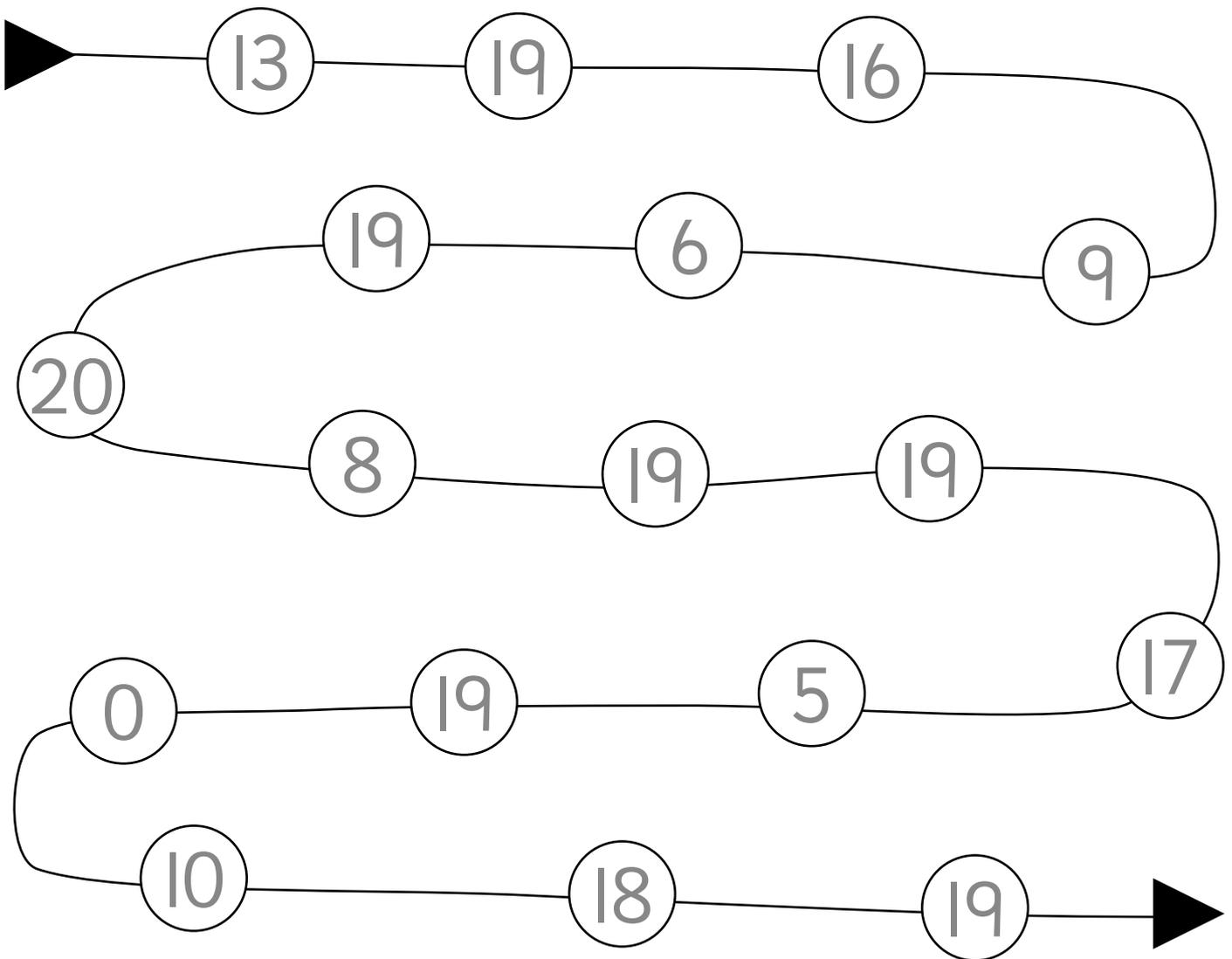
Naam: _____

Getalbegrip: 19

Trek die getalle na met jou potlood en skryf dan nog 'n paar van jou eie neer:

19 19 19 19 19 19

Volg met jou vinger stadig al met die lyn langs. Wanneer jy 'n 19 teëkom, skree 19 hard-op, trek die getal met jou vinger na en gaan dan verder.



Naam: _____

Getalbegrip: 20

Trek die getalle na met jou potlood en skryf dan nog 'n paar van jou eie neer:

20 20 20 20 20

Vul die groot nommer 20 met klomp klein 20s!

